

Allgemeine Information: Belehrungstermine




Über das Symbol wird das Modul Belehrungstermine geöffnet.


In dieser Tabelle sind alle Belehrungstermine mit den dazugehörigen Informationen wie Datum, Uhrzeit, minimale und maximale Teilnehmeranzahl sowie die noch freien Plätze gelistet.

Belehrungstermine


Bearbeiten Ansicht Hilfe




Kalender



Bearbeiten



Neu laden



Schließen

Suche...

<Frei>

<im Internet>

<Titel>

<Belehrende/r>

<inaktiv>

Start

Reset

Belehrungsdatum	Uhrzeit	Frei	im Internet	Titel	Teilnehmer	Belehrende/r
Do 17.07.2014	16:00	75	Ja	Belehrungstermin	0	
Do 17.07.2014	8:00	71	Ja	Belehrungstermin	4	
Do 24.07.2014	16:00	71	Ja	Belehrungstermin	4	
Do 31.07.2014	16:00	75	Ja	Belehrungstermin	0	
Mo 04.08.2014	10:00	73	Ja	Belehrungstermin	2	
Mo 04.08.2014	9:00	67	Ja	Belehrungstermin	8	
Di 05.08.2014	10:00	75	Ja	Belehrungstermin	0	
Mi 06.08.2014	8:00	73	Ja	Belehrungstermin	2	
Do 07.08.2014	16:00	75	Ja	Belehrungstermin	0	
Do 14.08.2014	16:00	75	Ja	Belehrungstermin	0	
Do 21.08.2014	16:00	75	Ja	Belehrungstermin	0	

Anzahl Datensätze 49

Vorherige

Nächste


Seite 1/3

hier werden neue Belehrungstermine erfasst oder Änderungen bei Terminen vorgenommen und auch die Teilnehmer für einen bestimmten Termin mit einer Kurzerfassung zugeordnet.

Erklärung der Icons




Neuen Termin anlegen (über Kalender)



Termin bearbeiten



Termin-tabelle neu laden



Menüpunkt beenden

Die verschiedenen Bearbeitungsvorgänge lassen sich über die Icons, aber auch über die Begriffe in

der oberen Menuezeile aufrufen.

Menüleiste

Bearbeiten

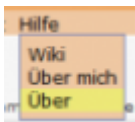


- Löschen = Behrungstermin löschen
- Download = Behrungstermine als Liste herunterladen
- Drucken = Übersicht von Teilnehmern ausdrucken

Löschen eines Behrungstermines

Termin, der gelöscht werden soll, in der Tabelle markieren – Menue Bearbeiten öffnen und auf Löschen klicken und die folgende Sicherheitsabfrage mit <OK> beantworten

Hilfe



- Wiki = Zugang zum integrierten Handbuch
 - Über mich = Anzeige meines eigenen Profils
 - Über = Anzeige technische Information zu IfSG
-

neuer Behrungstermin

Ein [neuer Termin](#) lässt sich direkt über den Button Neuer Behrungstermin oder über die Leiste Bearbeiten anlegen.

Behrungstermin bearbeiten

[Behrungstermin bearbeiten](#)

From:
<http://wiki.girona.de/> - **Girona Wiki**

Permanent link:
<http://wiki.girona.de/doku.php?id=ifsg:module:belehrungstermine&rev=1405589496>

Last update: **2016/12/20 10:03**

