

neuen Teilnehmer anlegen

Ein neuer Teilnehmer lässt sich direkt über den Button Neuer Teilnehmer oder über die Leiste Bearbeiten erstellen.

Die notwendigen Felder in der leeren Eingabemaske ausfüllen. Die Daten werden über den Speicher-Button gespeichert. Mit dem Speichern wird die untere Protokollzeile ausgefüllt und der ID-Barcode eingetragen.

erstellt	16.07.2014	geändert	16.07.2014	durch	
----------	------------	----------	------------	-------	--














ID - Barcode - wird mit dem Speichern automatisch vom System vergeben und ist nicht mehr änderbar.

Id_Barcode	IFSG.10000843
------------	---------------

Mit jeder weiteren Änderung werden Änderungsdatum und der Mitarbeiter, der die Änderung vorgenommen hat, in die untere Protokollzeile eingetragen.

Belehrungstermin aussuchen

Über die Lupe wird der Programmtteil [Belehrungstermine](#) geöffnet. Hier wird ein freier Belehrungstermin aus der Tabelle aller möglichen Termine ausgesucht und dem Teilnehmer zugeordnet sowie auch der Teilnehmer dem Termin zugeordnet wird.

Belehrungstermine							
Bearbeiten Ansicht Hilfe							
<div>  Kalender  Bearbeiten  Neu laden  Schließen </div>							
<div> <input type="text" value="Suche..."/> <input type="text" value="Frei"/> <input type="text" value="im Internet"/> <input type="text" value="Titel"/> <input type="text" value="Belehrende/r"/> <input type="text" value="inaktiv"/> <input type="button" value="Start"/> <input type="button" value="Reset"/> </div>							
Auswahl	Belehrungsdatum	Uhrzeit	Frei	im Internet	Titel	Teilnehmer	
	Do 17.07.2014	16:00	75	Ja	Belehrungstermin	0	
	Do 17.07.2014	8:00	72	Ja	Belehrungstermin	3	
	Do 24.07.2014	16:00	71	Ja	Belehrungstermin	4	
	Do 31.07.2014	16:00	75	Ja	Belehrungstermin	0	
	Mo 04.08.2014	10:00	73	Ja	Belehrungstermin	2	
	Mo 04.08.2014	9:00	67	Ja	Belehrungstermin	8	
	Di 05.08.2014	10:00	75	Ja	Belehrungstermin	0	
	Mi 06.08.2014	8:00	73	Ja	Belehrungstermin	2	
	Do 07.08.2014	16:00	75	Ja	Belehrungstermin	0	
	Do 14.08.2014	16:00	75	Ja	Belehrungstermin	0	
<div> Anzahl Datensätze 49 <input type="button" value="Vorherige"/> <input type="button" value="Nächste"/> Seite 1/3 </div>							

Hier sind alle Belehrungstermin mit Datum, Uhrzeit und der Platzanzahl, maximale Anzahl und belegte Plätze, dargestellt. Über den Einkaufswagen wird ein Termin ausgewählt und übernommen. Das Programm kehrt wieder in die Teilnehmermaske zurück und gleichzeitig wird dieser Teilnehmer in die Teilnehmerliste zum Termin eingetragen.

-> Hinweise

Mit dem Sternchen beim TAB-Namen wird **Belehrung *** angezeigt, dass Daten erfasst und noch nicht gespeichert wurden.

Das Feld „Einverständniserklärung“ wird in Abhängigkeit vom Geburtsdatum mit dem Speichern gesetzt.

Teilnehmer: Allgemeine Information

[Allgemeine Information](#)

Teilnehmer bearbeiten

[Teilnehmer bearbeiten](#)

From:
<http://wiki.girona.de/> - Girona Wiki

Permanent link:
<http://wiki.girona.de/doku.php?id=ifsg:module:teilnehmer:neu&rev=1405528435>

Last update: 2016/12/20 10:03



