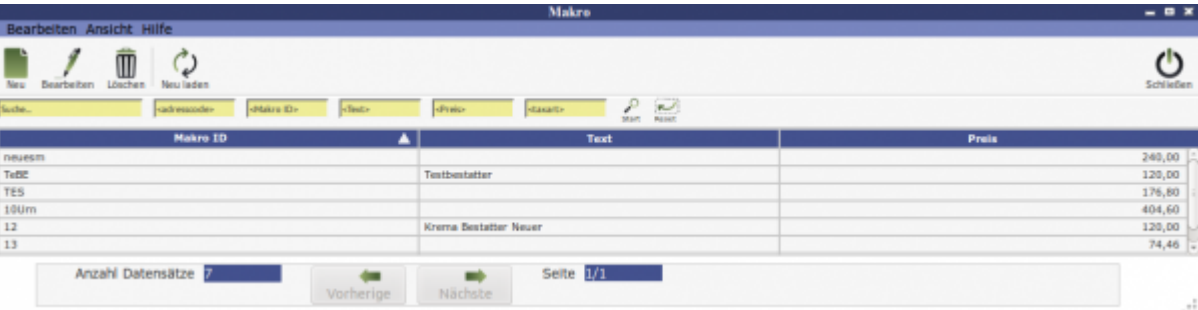
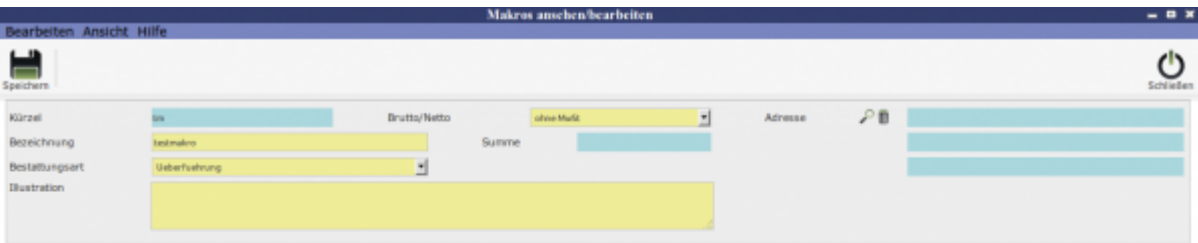
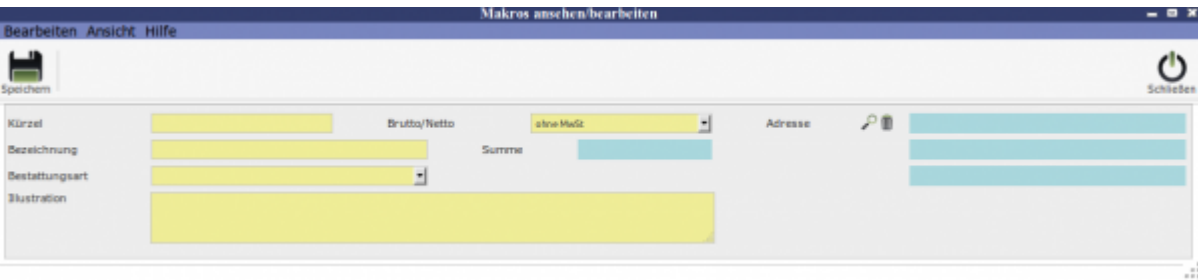


Makros erstellen und bearbeiten

Ein Makro lässt sich über den Button Neu im Unterfenster „Makros“ erstellen. Über das Modul Artikel gelange ich mit Hilfe des Buttons Makros auf die Makro Seite.



Dort kann ich mit Hilfe den Buttons Neu oder über die Leiste Bearbeiten ein Makro erstellen. Dafür werden verschiedene Artikel zu einem Paket zusammengepackt. Als Kürzel kann z.B. ein Thema wie Leichenfest gewählt werden und dann werden häufig genutzte Artikel zu diesem Paket hinzugefügt, wie z.B. Gedicht, Musik, Beamer etc. Dasselbe Fenster öffnet sich auch, wenn ich ein Makro durch Doppelklick auswähle.



Last
update:
2016/12/20 10:03 krematorium:module:makros:bearbeiten:artikel <http://wiki.girona.de/doku.php?id=krematorium:module:makros:bearbeiten:artikel&rev=1409214854>

From:
<http://wiki.girona.de/> - **Girona Wiki**

Permanent link:
<http://wiki.girona.de/doku.php?id=krematorium:module:makros:bearbeiten:artikel&rev=1409214854>

Last update: **2016/12/20 10:03**

