

Rechnungen

Das Modul Rechnungen wird dem **Trading** zugeordnet.

Dieses Modul verwaltet die angelegten Rechnungen. Hier werden alle Rechnungen erfasst und aufgelistet wiedergegeben. Über die Suchleiste lassen sich die einzelnen Rechnungen finden.

Mit diesem Button  lässt sich die Suchleiste erweitern.



Erklärung der Icons



Rechnung bearbeiten




Gebührenbescheid drucken

->




DTA-Datenübergabe



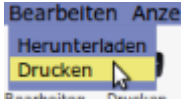
Menüpunkt beenden

Die verschiedenen Bearbeitungsvorgänge lassen sich über die Icons, aber auch über die Begriffe in

der oberen Menuezeile aufrufen.

Menüleiste

Bearbeiten



- Herunterladen = Liste als CSV-Datei herunterladen
- Drucken = Übersicht ausdrucken

Anzeige

Über diesen Menüpunkt können die in der Ergebnistabelle angezeigten Spalten verändert werden, bzgl. der Reihenfolge und welche Datenfelder angezeigt werden sollen.

Hilfe



- Wiki = Zugang zum integrierten Handbuch
- Über mich = Anzeige meines eigenen Profils
- Über = Anzeige technische Information zu IfSG

Anzeige



Hier kann man die Anzahl der Datensätze, die Anzahl der Seiten und Blättern in den Seiten ablesen.

Rechnungen bearbeiten und erstellen

Eine [Rechnung](#) kann man über die Kontaktdaten (Adressen) erstellen oder über einen Trauerfall

(Leistung - siehe oben). Eine Rechnung lässt sich bis sie gebucht wurde bearbeiten.

Wurde eine Rechnung zu einem Trauerfall hinzugefügt, dann lässt sich diese über Edit bearbeiten, löschen, buchen oder als PDF drucken.

Edit	Rechnungs-Nr.	Typ	Empfänger	Betrag	Rechnungsdatum	Auftrag	Formular	Edit
	10052	AL	Mustermann, Moritz	192,00	01.07.2014		Rechnung	

Rechnung bearbeiten

Rechnung löschen

Rechnung buchen

Rechnung drucken

Ansicht

Rechnungen buchen

Klickt man auf Rechnung buchen, dann gelangt man zu diesem Fenster.



Typ	Anzahl	Betrag	Summe	Geb. Bezeichnung
Normal	1,00	115,00	115,00	Einsargung
Normal	1,00	37,00	37,00	Aufbahrung 50%
Normal	1,00	40,00	40,00	Benutzung der Trauerhalle (Erd) 50%
Normal	1,00	0,00	0,00	Summe Friedhof

Über den Button [DTA Datenübergabe](#) lassen sich die Daten übertragen.

Zauberrechnung - automatische Rechnung

Im Krematorium gibt es bei den Einäscherungsfällen die Funktion der automatischen Rechnungserstellung. Über lassen sich automatisch Rechnungen erstellen.

Automatische Berechnung ✕

Erzeuge Rechnung und Gutschriftsanzeige Abbrechen

Empfänger

Empfänger Adresse

Fälligkeit

Artikel Nr.	Anzahl	Preis	Summe	Text
2	1,00	240,00	240,00	Einäscherung
3	1,00	-120,00	-120,00	Gutschrift

From:
<http://wiki.girona.de/> - Girona Wiki

Permanent link:
<http://wiki.girona.de/doku.php?id=krematorium:module:rechnungen&rev=1409156857>

Last update: 2016/12/20 10:03

