

# Trading

Unter Trading verstehen wir die Module Rechnungen, Bestellungen und Wareneingang.

## Rechnungen

Auf Rechnungen kann man über das Modul Krematorium, über das Modul Adressen sowie das Modul Rechnungen zugreifen.

## Bestellungen

Bestellungen laufen über das Adressbuch.

## Wareneingang

Der Wareneingang befindet sich auch bei der jeweiligen Bezugsperson im Adressbuch.

## Aufbau

Der Aufbau der Reiter ist bei allen Trading Modulen gleich. Hier Beispiel Rechnungen:

Rechnung ansehen/bearbeiten

Bearbeiten Ansicht Hilfe

Speichern

Schließen

Empfänger

Empfänger

Empfänger Adresse

Nummer

Beleg Typ

KR

Datum

27.08.2014

Druckformular

KR\_RG\_Neu140813

Netto Betrag

0,00

Mwst.

0,00

Brutto Betrag

0,00

Artikel

Zusätze

	Typ	Anzahl	Betrag	Summe	Geb. Bezeichnung
--	-----	--------	--------	-------	------------------

Makros



Alle Artikel

	Artikelnr	Bezeichnung	VK-Preis	Gruppe	gberei
	1	Sarg grau	0,00	0	1
	10	ssgsdgsgsg	34,00	0	1
	2	Einäscherung	240,00	0	1
	3	Gutschrift	-120,00	0	1
	4	Schöne Urne (schwarz)	34,67	0	1
	5	Überführungsfahrt	120,00	0	3
	7		0,00	0	1
	8		0,00	0	1
	9		0,00	0	1

Unter dem Reiter **Zusätze** kann eine Bemerkung hinterlegt werden und eine Einzelrechnung erstellt werden.

Rechnung ansehen/bearbeiten

Bearbeiten Ansicht Hilfe

 Speichern  Schließen

Empfänger	<input type="text"/>	Nummer	Beleg Typ	KR	Netto Betrag	0,00
Empfänger	<input type="text"/>	Datum	27.08.2014	30	Mwst.	0,00
Empfänger Adresse	<input type="text"/>	Druckformular	KR_RG_Neu140813		Brutto Betrag	0,00

Artikel

Zusätze

Auftragsnummer

Bemerkung

Bearbeiter

Brutto/Netto

☐ Einzelrechnung ohne Abrechnung

## Vorgänge

Die Vorgänge sind bei allen drei Tradingmodulen ebenfalls gleich. Die verschiedenen Artikel lassen sich über den Einkaufswagen hinzufügen.

## Trading bearbeiten


Am Beispiel eines Auftrages

Im oberen Bereich fügt man über die Lupe als Empfänger jemand aus den Kontaktdaten ein.

 In Kontakten suchen

Unter den Reitern Bestatter, Friedhof und Auslagen lassen sich die Artikel geordnet hinzufügen. Unter dem Reiter Alles werden alle ausgewählten Artikel gelistet.

Die Artikel werden über den Einkaufswagen  hinzugefügt. In der Suchleiste

  Makros

kann man gezielt mit Begriffen suchen und über die Checkbox filtern.

From:  
<http://wiki.girona.de/> - Girona Wiki

Permanent link:  
<http://wiki.girona.de/doku.php?id=krematorium:module:trading&rev=1409157812>

Last update: 2016/12/20 10:03

