

# Artikel erstellen und bearbeiten

Einen neuer Artikel lässt sich direkt über den Button Neu oder über die Leiste Bearbeiten erstellen.

**Artikel ansehen/bearbeiten**

Bearbeiten Ansicht Hilfe

Speichern Schließen

Artikel Nr. 81 Bezeichnung Verkaufspreis  
Erläuterung MwSt ohne MwSt  
MwSt 0.00

**Preis**




Einkaufspreis Auf. Ist Gruppe  
Leistungsgruppe  
Mengeneinheit  
Kostenart  
Kostenstelle  
Kostenträger  
Bestatterleistun  
Friedhofsgebühr  
Auslagen

Lager: Bestand am: Soll  
Aufgabe  
SAP Nummer  
SAP Gruppe

Nachdem Speichern der Eingaben öffnet sich ein neues Fenster, in welchem die Angaben präzisiert werden können. Dieses Fenster öffnet sich auch, wenn man einen bereits vorhandenen Artikel bearbeiten will. Es folgt das Fenster Artikel ansehen/bearbeiten.

**Artikel ansehen/bearbeiten**

Bearbeiten Ansicht Hilfe

 Speichern  Datensatz merken  Schließen

Artikel Nr.  Bezeichnung

Verkaufspreis

Erläuterung


MwSt

MwSt

Preis Lieferanten Bilder Memo Zuordnung

Einkaufspreis  Auf.  Ist

Lager:  Bestand  am:  Soll

Aufgabe 

SAP Nummer

SAP Gruppe

Gruppe

Leistungsgruppe

Mengeneinheit

Kostenart

Kostenstelle

Kostenträger

Bestatterleistun ☒

Friedhofsgebühr ☐

Auslagen ☐

Der Button Datensatz merken führt dazu, dass der sich im Fenster befindliche Datensatz auf der Liste nach vorne gesetzt wird auch ohne, dass eine Änderung stattgefunden haben muss

From:  
<http://wiki.girona.de/> - **Girona Wiki**

Permanent link:  
<http://wiki.girona.de/doku.php?id=tombisto:module:artikel:neu&rev=1403782565>

Last update: **2016/12/20 10:03**

