

# Artikel erstellen und bearbeiten

Einen neuer Artikel lässt sich direkt über den Button Neu oder über die Leiste Bearbeiten erstellen.

**Artikel ansehen/bearbeiten**

Bearbeiten Ansicht Hilfe

Speichern Schließen

Artikel Nr. 81 Bezeichnung Verkaufspreis  
 Erläuterung MwSt ohne MwSt  
 MwSt 0.00


**Preis**


Einkaufspreis Auf. Ist Gruppe  
 Lager: Bestand am: Soll Leistungsgruppe  
 Mengeneinheit  
 Aufgabe Kostenart  
 Kostenstelle  
 Kostenträger  
 Bestatterleistun  
 Friedhofsgebühr  
 Auslagen  
 SAP Nummer  
 SAP Gruppe


Nachdem Speichern der Eingaben öffnet sich ein neues Fenster, in welchem die Angaben präzisiert werden können. Dieses Fenster öffnet sich auch, wenn man einen bereits vorhandenen [Artikel bearbeiten](#) will. Es folgt das Fenster Artikel ansehen/bearbeiten.

Artikel ansehen/bearbeiten

Bearbeiten Ansicht Hilfe

 Speichern

 Datensatz merken

 Schließen

Artikel Nr.	81	Bezeichnung	Gedicht	Verkaufspreis	15,00
Erläuterung				MwSt	ohne MwSt
				MwSt	0,00

Preis

Lieferanten

Bilder

Memo

Zuordnung

Einkaufspreis		Auf.		Ist		Gruppe	
Lager: Bestand		am:		Soll		Leistungsgruppe	
Aufgabe						Mengeneinheit	
						Kostenart	
SAP Nummer		Kostenstelle		Kostenträger		Bestatterleistun	<input checked="" type="radio"/>
SAP Gruppe						Friedhofsgebühr	<input type="radio"/>
						Auslagen	<input type="radio"/>

Der Button Datensatz merken führt dazu, dass der sich im Fenster befindliche Datensatz auf der Liste nach vorne gesetzt wird auch ohne, dass eine Änderung stattgefunden haben muss

From:  
<http://wiki.girona.de/> - Girona Wiki

Permanent link:  
<http://wiki.girona.de/doku.php?id=tombisto:module:artikel:neu&rev=1404289873>

Last update: 2016/12/20 10:03

